

Tela Inicial

Descreve os principais componentes da tela inicial do agilityflow.

- Introdução
- Barra Superior Azul
- Barra Superior Branca
- Barra Vertical / Menu Principal

Introdução

A navegação na plataforma, é feita basicamente por 3 barras fixas, e mais a área de conteúdo. As barras superiores azul e branca, mudam seu conteúdo de acordo com o local do sistema onde o usuário se encontra. Já a barra vertical é sempre fixa.

Menus diferentes

“ Por que eu não vejo alguns menus?

Aquilo que o usuário pode ver/acessar/alterar no sistema, depende de permissões concedidas pelo administrador do sistema. Por isso, caso algo não esteja disponível, é muito provável que seu usuário não tenha acesso

Caso você julgue que necessita ter acesso a algo que não está disponível, contate o administrador do sistema.

Janelas e Lightbox


A navegação do sistema, ocorre basicamente em janelas e lightboxes. Janela, é quando o conteúdo que foi aberto, ocupa toda a tela. Já o lightbox, é uma janela virtual que se sobrepõe ao conteúdo da tela, sem abrir uma nova janela do navegador.

Os formulários criados pelo usuário, podem ter seu comportamento configurado.

Abaixo alguns exemplos:

Na mesma página

O formulário abre na mesma janela, ocupando toda a área, mas mantendo a barra superior azul e a barra vertical na tela.



Lightbox Fullscreen

Similar a [Na mesma página](#), mas oculta da tela, a barra horizontal azul e a barra vertical.




Lightbox Grande

O lightbox se sobrepõe ao contexto atual, ocupando grande parte da tela.




Lightbox Médio

O lightbox se sobrepõe ao contexto atual, ocupando uma parte da tela.



Lightbox Pequeno

O lightbox se sobrepõe ao contexto atual, ocupando uma pequena parte da tela.



Quando o conteúdo da tela é apresentado em um lightbox, o conteúdo da janela por trás do lightbox fica visível, porém, inacessível. Ao clicar em qualquer ponto do conteúdo de trás, ou pressionando a tecla Esc, o lightbox é fechado e o conteúdo original volta a ficar acessível.

Barra Superior Azul

barra_superior_azul.png

A barra azul que fica no topo da tela, possui à esquerda, o menu hambúrguer e o ícone e o nome de onde se está navegando no momento. O menu hambúrguer, mostra exatamente as mesmas opções da barra vertical, com os nomes dos menus também à mostra.

Já à direita, existem 4 opções:

Logotipo do agilityflow

Apenas o logotipo, não havendo nenhuma funcionalidade relacionada.

Nome do usuário

Aqui é mostrado o nome do usuário que está logado no sistema. Ao clicar, é possível visualizar o logotipo da empresa, o nome e o e-mail do usuário. Existe também a opção de [alterar a senha](#) e ainda, efetuar o [logout](#).

Notificações

notificacoes.gif

A central de notificações é a forma que o **agilityflow** utiliza para alertar o usuário de possíveis pendências existentes no sistema. Ao clicar em na notificação, o usuário é levado ao ponto exato onde uma ação é requerida.

Ao clicar em qualquer notificação, o usuário é levado ao ponto de atenção que gerou essa notificação.

Tela Cheia

Deixa o sistema em tela cheia. Similar à função F11 do Chrome, por exemplo.

A barra superior azul muda de cor para preta ao entrar no devcenter, mas mantém as mesmas funções.

Barra Superior Branca

barra_superior_branca.png

Ela possui conteúdo que varia em que ponto do sistema você está. Entretanto, ela possui dois botões fixos:

Atualizar

Não importa em qual contexto, o botão de atualizar é sempre apresentado. Ao ser acionado, ele recarrega a tela atual.

Menu 3 Pontos

menu_3_pontos.png

Localizado na extrema direita da barra, mostra todos os botões disponíveis na barra, com seus ícones e com suas ações.

Barra Vertical / Menu Principal

barra_vertical.png

Essa barra, contém todos os formulários e menus criados pelo usuário. Além disso, sempre no topo, estão fixas 3 opções (caso o usuário tenha permissão de visualização):

O menu principal pode mudar de acordo com o perfil e permissão do usuário.

Dashboard

Acessa diretamente o Dashboard do agilityflow.

Segurança e Acesso

Esse item é um menu, que dá acesso à 3 opções: Usuário, Perfil de Acesso e Grupo de Usuário.

Customizar o agilityflow

Acessa o Devcenter. É o local onde o agilityflow pode ser customizado.